

QS1 - Questionario Modello Standard ITA-ENG (rev0)

NB: i campi contrassegnati con l'asterisco rosso sono quelli obbligatori

Il segnalante può scegliere se inserire una segnalazione mediante l'apposito modulo, oppure se inserire un messaggio vocale.

Se sceglie di restare anonimo e di inserire una segnalazione scritta, si attiveranno solo gli step 1 e 2.

Se invece decide di lasciare una segnalazione vocale, dovrà comunque accettare il consenso al trattamento dei dati personali, presente allo step 3.

Se, infine, decide di fornire i dati identificativi, sia che lasci una segnalazione scritta che orale, dovrà compilare per intero lo step 3, fornendo i dati personali ed acconsentendo al trattamento degli stessi.

XDATANET

WHISTLETECH XDN Test

QS1 - CANALE VOCALE

1 Descrizione Dell'Evento 2 Allegati

Vuoi restare anonimo? *

☒ Si

☐ No

XDATANET

WHISTLETECH XDN Test

QS1 - CANALE VOCALE

1 Descrizione Dell'Evento 2 Allegati 3 Generalità

Vuoi restare anonimo? *

☐ Si

☒ No

Modalità della segnalazione *

Seleziona un'opzione

Compilazione del modulo di segnalazione

Invio messaggio vocale

Successivo

Se viene selezionata poi la modalità di segnalazione mediante compilazione del modulo, si attivano i seguenti campi di testo

Modalità della segnalazione *

Compilazione del modulo di segnalazione

Descrivi brevemente il fatto accaduto *

Successivo


Se, invece, opta per la registrazione di un messaggio vocale, premendo sul microfono potrà registrarlo

Modalità della segnalazione *

Invio messaggio vocale


Descrizione vocale dell'evento *

Nel rilasciare una segnalazione vocale, Lei comunica i Suoi dati personali. La Sua voce è un dato biometrico e rientra tra le categorie particolari di dati personali che richiedono uno specifico consenso. L'informativa completa sul trattamento dei suoi dati è reperibile nella pagina dedicata del sito aziendale. Al fine di procedere con la segnalazione, dunque, è necessario che Lei ci autorizzi a trattare tali dati.



Successivo ➔

Lo step 2 è sempre attivo, e permette di inserire – su base volontaria – eventuali allegati a supporto




WHISTLETECH XDN Test

Q1 - CANALE VOCALE


1 Descrizione Dell'Evento 2 Allegati

Puoi inserire qui i tuoi allegati (foto, documenti, video e audio)

Inserisci gli allegati

 Carica Seleziona un file o trascinalo qui


Vuoi fornirci qualche indicazione in più in merito alla documentazione che hai allegato?



Precedente ➔ Invia

L'ultimo step, il 3, si attiva se il segnalante ha deciso di fornire i propri dati identificativi e/o se ha scelto di registrare un messaggio vocale.

Se ha deciso di non restare anonimo, dovrà compilare questi campi e confermare la presa visione dell'informativa



WHISTLETECH XDN Test

Q1 - CANALE VOCALE

1 Descrizione Dell'Evento 2 Allegati 3 Generalità

Nome *

Cognome *

Contatto e-mail *

Contatto telefonico

Informativa sulla privacy *

Ti ricordiamo che, fornendo i tuoi dati personali, la riservatezza della tua identità sarà tutelata ai sensi di legge.

[L'informativa è disponibile al link: <https://> oppure inserire testo completo]

☐ Il/La sottoscritto/a dichiara di aver preso visione dell'informativa di cui all'art. 13. Regolamento Europeo 2016/679 (GDPR) e di acconsentire al trattamento dei dati personali secondo quanto indicato nella informativa stessa.

Precedente ➔ Invia

Se, invece ha deciso di restare anonimo ma sceglie di inserire una segnalazione vocale, per poter inviare la segnalazione dovrà confermare solamente la presa visione dell'informativa.